

2019학년도 2학기 진로설정 교과목 안내

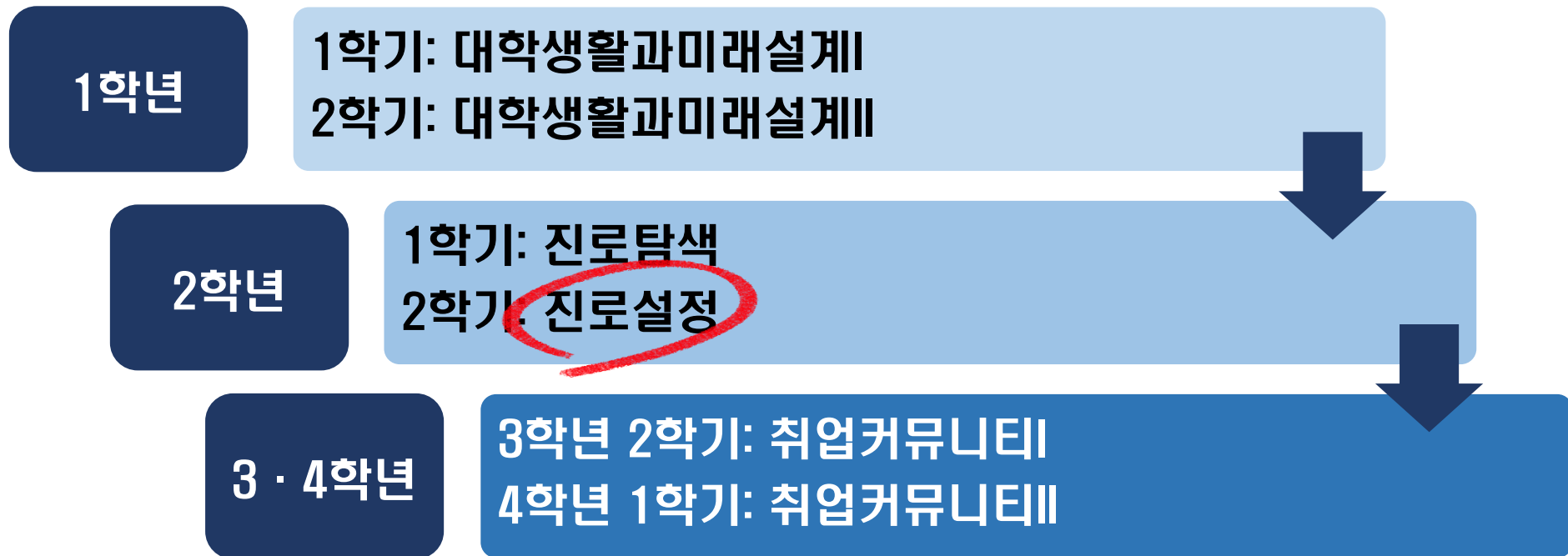
2019.09.
취업지원팀

목 차

1. 「진로설정」 교과목 개요
2. 「진로설정」 주차별 수행 방법[학생용]
3. 「진로설정」 지도교수 상담입력[교수용]
4. 「진로설정」 관련 FAQ

1. 「진로설정」 교과목 개요

[학년별 진로 교과목 현황]

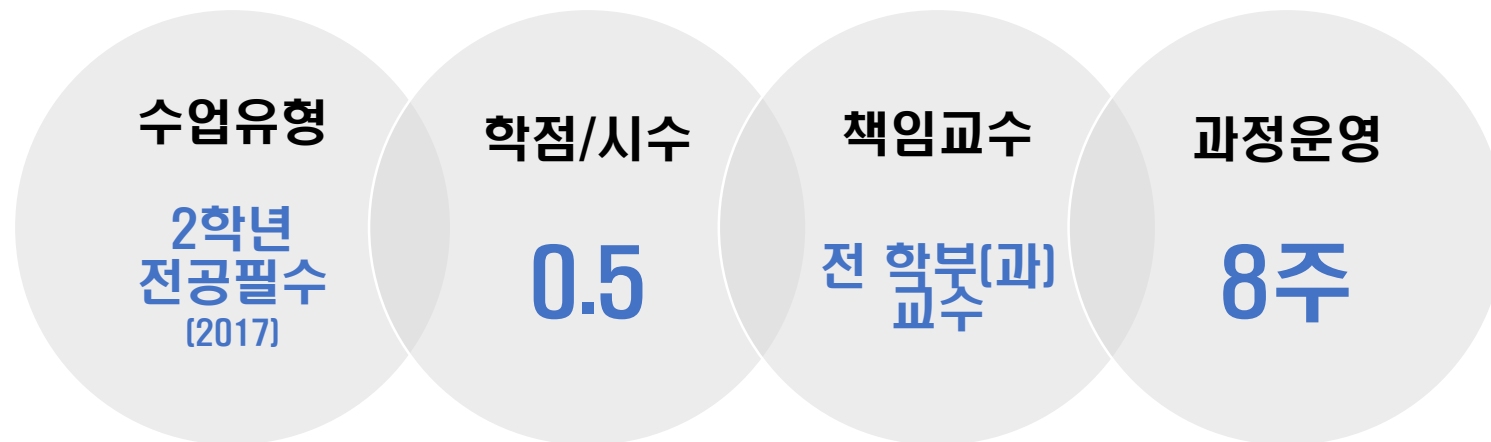


1. 「진로설정」 교과목 개요

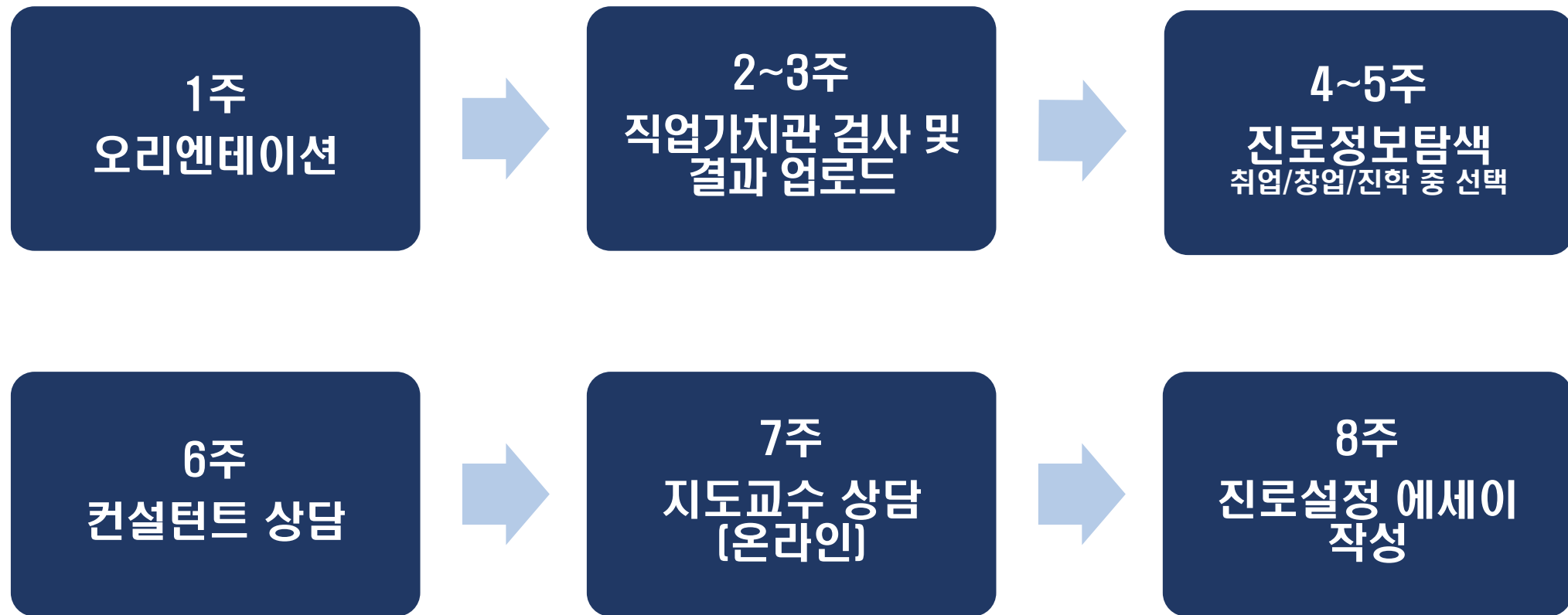
가. 목적

- 직업 가치관 검사를 바탕으로 진로를 설정하고 자신을 성찰하는 기회 제공
- 관심있는 직업 분야의 채용 · 진학 · 창업정보 등을 구체적으로 탐색
- 진로상담전문가 및 지도교수와의 상담을 통한 깊이 있는 진로 로드맵 설정

나. 교과목 구성



2. 「진로설정」 주차별 수행 방법



2. 「진로설정」 주차별 수행 방법

1주차 – 오리엔테이션

내용	교과목 목표, 운영 및 평가방법 등에 대한 PPT 자료를 확인하여 강의 개요 이해
방법	① NOMAD인재시스템 ID 로그인 ② 공지사항 ③ '진로설정 매뉴얼' 검색 ④ 자료 확인

자기계발과 경력관리를 보다 편리하게
NOMAD 인재시스템

e-포트폴리오란?
온라인상에서 학생의 학습활동과 경험을 보다 체계적으로 정리할 수 있습니다.

① 로그인

사용자 아이디
비밀번호
로그인

② 일반 비교과 프로그램 취업

일련	제목	작성일
[일반]	시스템이용 일시중단 안내 (7.6,토 10:00~7.7일 1...	2019-07-02
[일반]	[비교과시스템]비교과활동유형별 역량지수표	2019-06-20
[일반]	[비교과시스템] 수료관련 보고서서식 안내	2019-06-20
[행사]	[SW교육센터] 인문IT융합 동아리 모집	2019-06-20
[일반]	NOMAD역량향상주간(학습페스티벌&비교과데이)...	2019-05-15

2. 「진로설정」 주차별 수행 방법

2주차 – 직업가치관 검사

내용 워크넷(www.work.go.kr)에서 제공하는 직업심리 검사 중 '직업가치관'을 선택하여 자가 진단

- 방법
- ① NOMAD인재시스템 ID 로그인
 - ② 상단 '진로/취업' 메뉴 클릭
 - ③ '진로설정 교과목활동' 메뉴 클릭
 - ④ '워크넷 직업가치관 검사하기' 바로가기 클릭
 - ⑤ 워크넷 회원가입 후 검사 실시

부산외국어대학교 NOMAD인재시스템

My Page 학사정보 교과활동 비교과활동 **진로/취업** 상담 게시판

①

평균평점 - 이수학점 -
비교과 자수 - 상담건수 -

NOMAD 장학자수 독서인증 활동

진로/취업

진로 >

- 직업정보검색
- 상담시트
- 진로탐색 교과목 활동
- **진로설정 교과목 활동** ③

취업 >

진로설정 교과목 활동 ②

출력하기

진로설정 교과목 필수 활동

활동구분	활동명	활동관리	완료여부
활동 1	워크넷 직업가치관 검사하기	④ 바로가기 결과등록	×
활동 2	채용정보·창업정보·진학정보 작성하기	바로가기	×
활동 3	진로상담 컨설턴트 상담하기	바로가기	×
활동 4	담당 교수님과 온라인 상담하기	바로가기	×
활동 5	진로설정 교과목 에세이 작성하기	바로가기	×

2. 「진로설정」 주차별 수행 방법


2주차 – 직업가치관 검사

내용

워크넷(www.work.go.kr)에서 제공하는 직업심리 검사 중 '직업가치관'을 선택하여 자가 진단

방법

- ① NOMAD인재시스템 ID 로그인
- ② 상단 '진로/취업' 메뉴 클릭
- ③ '진로설정 교과목활동' 메뉴 클릭
- ④ '워크넷 직업가치관 검사하기' 바로가기 클릭
- ⑤ 워크넷 회원가입 후 검사 실시



청년 | 여성 | 장애인

채용정보 | **직업·진로** | 고용복지정책 | 훈련정보 | 인재정보

홈 > 직업·진로 > 직업심리검사 > 성인용 심리검사 실시

직업·진로

- 직업심리검사
 - 직업심리검사 소개
 - 청소년 심리검사 실시
 - 성인용 심리검사 실시**
 - 검사결과 보기
 - 검사결과 상담
- 직업정보
 - 직업정보 찾기
 - 한국직업전망
 - 한국직업사전
 - 직업 동영상
 - 직업인 인터뷰
- 학과정보
 - 학과 검색
 - 전공 진로가이드
 - 학과정보 FAQ
 - 학과정보 동영상
- 진로상담
 - 상담신청
 - 상담 FAQ

성인용 심리검사 실시

- 고용노동부는 성인을 대상으로 12종의 심리검사를 개발하여 제공합니다.
- 검사별 '안내' 버튼을 클릭해서 내용을 확인하신 후 자신에게 적합한 검사를 받아보시기 바랍니다.
- 검사는 워크넷을 통해 즉시 가능하며, 검사결과는 검사 직후 '검사결과 보기'를 통해 확인해 보실 수 있습니다.
- 검사결과에 대한 문의와 상담은 워크넷에서 '검사결과 상담' 메뉴를 이용하거나 가까운 고용센터 (☎1350)를 통해 서비스 받아보시기 바랍니다.

※ [검사실시] 버튼을 클릭하여 검사를 실시할 수 있으며, 검사 도중 중단되어도 당일에 한해 이어서 실시가 가능합니다.

심리검사명	검사시간	실시가능	검사안내	결과예시	검사실시
직업선호도검사 S형	25분	인터넷, 지필	<input type="button" value="안내"/>	<input type="button" value="예시보기"/>	<input type="button" value="검사실시"/>
직업선호도검사 L형	60분	인터넷, 지필	<input type="button" value="안내"/>	<input type="button" value="예시보기"/>	<input type="button" value="검사실시"/>
구직준비도검사	20분	인터넷, 지필	<input type="button" value="안내"/>	<input type="button" value="예시보기"/>	<input type="button" value="검사실시"/>
창업적성검사	20분	인터넷, 지필	<input type="button" value="안내"/>	<input type="button" value="예시보기"/>	<input type="button" value="검사실시"/>
직업가치관검사	20분	인터넷, 지필	<input type="button" value="안내"/>	<input type="button" value="예시보기"/>	<input type="button" value="검사실시"/>

⑤

2. 「진로설정」 주차별 수행 방법

3주차 – 직업가치관 검사결과 입력

내용 '직업가치관' 검사 결과를 시스템에 입력하면서 자신의 직업가치관 파악 가능

방법

- ① NOMAD인재시스템 ID 로그인
- ② 상단 '진로/취업' 메뉴 클릭
- ③ '진로설정 교과목활동' 메뉴 클릭
- ④ '워크넷 직업가치관 검사하기' 결과 등록 클릭
- ⑤ 결과 파일 업로드

진로설정 교과목 활동

진로설정 교과목 필수 활동

활동구분	활동명	활동관리	완료여부
활동 1	워크넷 직업가치관 검사하기	바로가기 결과등록	×
활동 2	채용정보·창업정보·진학정보 작성하기	바로가기	×
활동 3	진로상담 컨설턴트 상담하기	바로가기	×
활동 4	담당 교수님과 온라인 상담하기	바로가기	×
활동 5	진로설정 교과목 에세이 작성하기	바로가기	×

2. 「진로설정」 주차별 수행 방법

3주차 – 직업가치관 검사결과 입력

내용 '직업가치관' 검사 결과를 시스템에 입력하면서 자신의 직업가치관 파악 가능

- 방법
- ① NOMAD인재시스템 ID 로그인
 - ② 상단 '진로/취업' 메뉴 클릭
 - ③ '진로설정 교과목활동' 메뉴 클릭
 - ④ '워크넷 직업가치관 검사하기' 결과 등록 클릭
 - ⑤ 결과 파일 업로드

2. 「진로설정」 주차별 수행 방법

4~5주차 – 진로 정보 탐색

내용
직업가치관 검사 결과 바탕으로 취업·창업·진학 중 1가지 이상을 선택하여 정보수집 및 정리

방법
① NOMAD인재시스템 ID 로그인
② 상단 '진로/취업' 메뉴 클릭
③ '진로설정 교과목활동' 메뉴 클릭
④ '채용·창업·진학정보 작성하기' 바로가기 클릭
⑤ '채용·창업·진학정보' 중 1개 이상 항목 내용 입력

진로설정 교과목 활동

진로설정 교과목 필수 활동

활동구분	활동명	활동관리	완료여부
활동 1	워크넷 직업가치관 검사하기	바로가기 결과등록	✗
활동 2	채용정보·창업정보·진학정보 작성하기	바로가기	✗
활동 3	진로상담 컨설턴트 상담하기	바로가기	✗
활동 4	담당 교수님과 온라인 상담하기	바로가기	✗
활동 5	진로설정 교과목 에세이 작성하기	바로가기	✗

2. 「진로설정」 주차별 수행 방법

4~5주차 – 진로 정보 탐색

내용	직업가치관 검사 결과 바탕으로 취업·창업·진학 중 1가지 이상을 선택하여 정보수집 및 정리
방법	① NOMAD인재시스템 ID 로그인 ② 상단 '진로/취업' 메뉴 클릭 ③ '진로설정 교과목활동' 메뉴 클릭 ④ '채용·창업·진학정보 작성하기' 바로가기 클릭 ⑤ '채용·창업·진학정보' 중 1개 이상 항목 내용 입력

BUFS

부산외국어대학교
NOMAD인재시스템

My Page

학사정보

교과활동

비교과활동

진로/취업

상담

게시판

평균평점

아수학점

비교과 자수

상담견수

NOMAD 장학지수

독서인증 활동

진로/취업

진로

- 직업정보검색
- 상담시트
- 진로탐색 교과목 활동
- 진로설정 교과목 활동

취업

진로설정 교과목 활동

진로설정을 위한 채용정보·창업정보·진학정보 작성하기

진로설정을 위해 여러분들은 취업, 창업, 진학 등에 대한 정보를 찾아보는 활동을 하였습니다. 취업에 관심이 있는 학생은 채용정보를 탐색하였고, 창업에 관심이 있는 경우 창업 교육 동영상 시청하였고, 진학에 관심이 있는 경우 진학할 대학과 전공에 대한 정보를 찾아보았습니다.

아래 세 가지(채용정보, 창업정보, 진학정보) 중 자신이 수집한 정보를 정리해서 입력해 주시기 바랍니다. 이 활동은 진로설정 교과목 pass를 위한 필수 활동으로 반드시 한 가지 이상을 선택하여 입력해야 활동이 완료됩니다.

채용정보

0 건

관리

창업정보

0 건

관리

진학정보

0 건

관리

⑤ 채용·창업·진학정보 중 1개 이상을 선택하여 내용 입력

목록

12

2. 「진로설정」 주차별 수행 방법

4~5주차 – 진로 정보 탐색

내용	직업가치관 검사 결과 바탕으로 취업창업·진학 중 1가지 이상을 선택하여 정보수집 및 정리
방법	① NOMAD인재시스템 ID 로그인 ② 상단 '진로/취업' 메뉴 클릭 ③ '진로설정 교과목활동' 메뉴 클릭 ④ '채용·창업·진학정보 작성하기' 바로가기 클릭 ⑤ '채용·창업·진학정보' 중 1개 이상 항목 내용 입력

부산외국어대학교 NOMAD인재시스템

My Page 학사정보 교과활동 비교과활동 진로/취업 상담 게시판

진로설정 교과목 활동

채용정보 작성하기 ⑤-1 채용정보 입력 화면

여러분들은 워크넷, 잡코리아, 사람인 등에서 관심 있는 기업이나 채용 조건 등을 바탕으로 채용정보를 성실하게 탐색하였습니다. 탐색한 채용정보를 구체적으로 정리하면서 본인의 진로설정과 연결하여 심화하여 성찰해 보기 바랍니다.
아래 활동은 채용정보를 구체적으로 탐색 심화하기 위한 작성 도구입니다. 총 3건의 채용기업을 탐색한 후 작성하기 바랍니다.

연번	기업명	관리
데이터가 존재하지 않습니다.		

총 0건

채용정보 작성

기업명

구분

선택

채용형태

선택

직무

주요업무

지원자격

우대조건

2. 「진로설정」 주차별 수행 방법

4~5주차 – 진로 정보 탐색

내용	직업가치관 검사 결과 바탕으로 취업·창업·진학 중 1가지 이상을 선택하여 정보수집 및 정리
방법	① NOMAD인재시스템 ID 로그인 ② 상단 '진로/취업' 메뉴 클릭 ③ '진로설정 교과목활동' 메뉴 클릭 ④ '채용·창업·진학정보 작성하기' 바로가기 클릭 ⑤ '채용·창업·진학정보' 중 1개 이상 항목 내용 입력

BUFS

부산외국어대학교
NOMAD인재시스템

My Page

학사정보

교과활동

비교과활동

진로/취업

상담

게시판

평균평점

이수학점

비교과 지수

상담건수

NOMAD 장학지수

독서인증 활동

진로/취업

진로

직업정보검색

상담시트

진로탐색 교과목 활동

진로설정 교과목 활동

취업

진로설정 교과목 활동

창업정보 작성하기

⑤-2 창업정보 입력 화면

여러분들은 정부의 창업포털사이트인 K-스타트업(창업넷)을 통해 다양한 창업지원사업과 유용한 창업컨텐츠를 탐색하였습니다. 탐색한 창업정보를 구체적으로 정리하면서 본인의 진로설정과 연결하여 심화하여 성찰해 보기 바랍니다.
아래 활동은 창업정보를 구체적으로 탐색, 심화하기 위함입니다.
예비창업단계에서 5가지 창업역량별로 1개 강좌 이상 시청 후 내용을 요약해서 작성하시기 바랍니다.

찾아가기 : K-스타트업(www.k-startup.go.kr) → 창업교육 → 온라인 창업강좌(창업예유) → 배움(LECTURE) → 예비창업 → 5가지 창업역량(창업자 역량/시장기회/아이템/비즈니스 모델/전략)

창업역량 강좌구분	강좌명	내용 요약	관리
창업자 역량	미입력	미입력	수정
시장기회	미입력	미입력	수정
아이템	미입력	미입력	수정
비즈니스모델	미입력	미입력	수정
전략	미입력	미입력	수정

총 5 건

창업정보 작성

창업역량 강좌구분

선택

강좌명

내용 요약

시청한 강좌의 내용을 요약하여 100자 이상 작성하세요.

저장

2. 「진로설정」 주차별 수행 방법

4~5주차 – 진로 정보 탐색

내용	직업가치관 검사 결과 바탕으로 취업·창업·진학 중 1가지 이상을 선택하여 정보수집 및 정리
방법	① NOMAD인재시스템 ID 로그인 ② 상단 '진로/취업' 메뉴 클릭 ③ '진로설정 교과목활동' 메뉴 클릭 ④ '채용·창업·진학정보 작성하기' 바로가기 클릭 ⑤ '채용·창업·진학정보' 중 1개 이상 항목 내용 입력

부산외국어대학교 NOMAD인재시스템

My Page 학사정보 교과활동 비교과활동 **진로/취업** 상담 게시판

진로설정 교과목 활동

진학정보 작성하기 ⑤-3 진학정보 입력 화면

여러분들은 대학원 진학을 위해 관심 있는 여러 대학교 홈페이지의 대학원 입학 안내 등 다양한 정보를 탐색하였습니다. 탐색한 진학정보를 구체적으로 정리하면서 본인의 진로설정과 연결하여 심화하여 성찰해 보기 바랍니다. 아래 활동은 대학원 진학정보를 구체적으로 탐색, 심화하기 위함입니다. 아래 활동을 통해 대학원 진학 시 반드시 작성해야 하는 내용들을 미리 작성해 볼 수 있습니다. 관심 있는 대학원에 진학하는 것을 상상하면서 아래 내용을 요약해서 작성하시기 바랍니다.

자기소개

지원동기

학교, 전공 선택의 구체적인 이유를 중심으로 100자 이상 작성하세요.

관심분야

관심분야와 지원학교/학과가 어떤 관련이 있는지를 중심으로 100자 이상 작성하세요.

2. 「진로설정」 주차별 수행 방법

6주차 – 컨설턴트 상담

내용

직업정보 탐색 및 수집활동을 기반으로 학부(과)별 컨설턴트 취업상담 수행

방법

- ① NOMAD인재시스템 ID 로그인
- ② 상단 '진로/취업' 메뉴 클릭
- ③ '진로설정 교과목활동' 메뉴 클릭
- ④ '진로상담 컨설턴트 상담하기' 바로가기 클릭
- ⑤ 학부(과)별 컨설턴트 상담신청

부산외국어대학교
NOMAD인재시스템

My Page 학사정보 교과활동 비교과활동 **진로/취업** 상담 게시판

①

평균평점 - 이수학점 -
비교과 지수 - 상담건수 -

NOMAD 장학지수 독서인증 활동

진로/취업

진로 >

- 직업정보검색
- 상담시트
- 진로설정 교과목 활동 ③

취업 >

진로설정 교과목 활동 ②

출력하기

활동구분	활동명	활동관리	완료여부
활동 1	워크넷 직업가치관 검사하기	바로가기 결과등록	×
활동 2	채용정보·창업정보·진학정보 작성하기	바로가기	×
활동 3	진로상담 컨설턴트 상담하기 ④	바로가기	×
활동 4	담당 교수님과 온라인 상담하기	바로가기	×
활동 5	진로설정 교과목 에세이 작성하기	바로가기	×

BU
FS 부산외국어대학교
Busan University of Foreign Studies

BUS
부산외국어대학교
NOMAD인재시스템

평균평점 - **아수확점** -
비교과 지수 - **상담견수** -

NOMAD 장학지수 독서인증 활동

전문상담 신청

상담사를 선택하여 상담을 신청합니다.

진로설정을 위해 여러분들은 직업가치관 검사를 비롯해서 채용정보 혹은 창업정보, 진학정보를 찾아보았습니다. 이제 여러분은 우리대학 본관 1층에서 여러분의 진로에 대해 함께 고민하고 조언을 해주실 진로상담 컨설턴트 선생님과 상담을 받기 바랍니다. 반드시 사전 상담신청을 통해 상담 일시를 예약한 후 방문하여 상담을 받기 바랍니다. 이 활동은 진로설정 교과목 pass를 위한 필수 활동으로 상담이 완료되면 이 활동은 마무리 됩니다.

[로그아웃하기](#)

상담신청분류

* 원하는 상담을 선택 후 신청해 주세요.

○ 계시판상담 ● 방문상담 ○ 전화상담

상담신청 안내

1) 계시판상담, 전화상담은 취업커뮤니티 실적으로 인정되지 않습니다.
2) 워크넷 [상담신청방법안내](#) [바로가기](#)

전문상담 선생님

* 상담을 원하시는 상담자를 선택할 수 있습니다.

 김명주 <small>qtmung@bufs.ac.kr</small>	 진동욱 <small>pufsjin@bufs.ac.kr</small>	 이지혜 <small>bufsjob2@bufs.ac.kr</small>	 박설희 <small>lululi48@bufs.ac.kr</small>
담당학과 : 중국어과, 중국어학부, 중국지역통상학과, 중국학부, 역사학과, 역사관광학과, 역사관광·외교학부, 경제학과, 경제학과, 데이터경영·금융학부, 경제금융학과, 경제데이터금융학부, 전자정보통신공학과, 디지털융합	담당학과 : 법학과, 한국어문학부, 한국어문화학과, 법·경찰학부, 외교학과, 경찰정보보호학부 ~ 컨설턴트 관리 및 대학일자리센터 업무 출발 ~ 해외 취업팀 협업, 해외 취업 지표 관리, 해외취업 상담	담당학과 : 영어학부, 영어통번역학부, 영어통번역과, e-비즈니스학과, G2융합커뮤니케이션학과, 파이데이아창의인재학과, G2비즈니스융합학부, G2(영·중)융합학부 ~ 취업 / 진로 교과목 관리 ~ 진로·직업교육지원사업	담당학과 : 태국어과, 인도네시아 말레이시아어과, 베트남어과, 미얀마어과, 아랍어과, 인도어과
☎ 상담신청 📄 상담이력	☎ 상담신청 📄 상담이력	☎ 상담신청 📄 상담이력	☎ 상담신청 📄 상담이력

2. 「진로설정」 주차별 수행 방법

7주차 – 지도교수 온라인 상담

내용

6주차까지의 직업가치관 검사 및 직업정보 수집 등 진로 설정 수행활동을 바탕으로 지도교수 온라인 상담 시행

방법

- ① NOMAD인재시스템 ID 로그인
- ② 상단 '진로/취업' 메뉴 클릭
- ③ '진로설정 교과목활동' 메뉴 클릭
- ④ '담당 교수님과 온라인 상담하기' 바로가기 클릭
- ⑤ 상담 내용 입력 후 저장

진로설정 교과목 활동

진로설정 교과목 필수 활동

활동구분	활동명	활동관리	완료여부
활동 1	워크넷 직업가치관 검사하기	바로가기 결과등록	×
활동 2	채용정보·창업정보·진학정보 작성하기	바로가기	×
활동 3	진로상담 컨설턴트 상담하기	바로가기	×
활동 4	담당 교수님과 온라인 상담하기	바로가기	×
활동 5	진로설정 교과목 에세이 작성하기	바로가기	×

1~6주차 활동 미수행 시 상담신청 불가
활동 완료 후 상담 신청 요망

2. 「진로설정」 주차별 수행 방법

7주차 – 지도교수 온라인 상담

내용	6주차까지의 직업가치관 검사 및 직업정보 수집 등 진로 설정 수행활동을 바탕으로 지도교수 온라인 상담 시행
방법	① NOMAD인재시스템 ID 로그인 ② 상단 '진로/취업' 메뉴 클릭 ③ '진로설정 교과목활동' 메뉴 클릭 ④ '담당 교수님과 온라인 상담하기' 바로가기 클릭 ⑤ 상담 내용 입력 후 저장

The screenshot displays the '진로설정 교과목 활동' (Career Setting Course Activity) page within the NOMAD system. The page is titled '담당 교수님과 온라인 상담하기' (Online Consultation with Assigned Professor), which is highlighted with a red dashed box and a circled number 5. The interface includes a sidebar with navigation options like '진로' (Career) and '취업' (Employment), and a main content area with a text input field for consultation content and a '상담신청' (Consultation Request) button.

2. 「진로설정」 주차별 수행 방법

8주차 – 진로설정 에세이 작성

내용

한 학기동안의 진로설정 과정 전반에 대한 성찰 에세이 작성

방법

- ① NOMAD인재시스템 ID 로그인
- ② 상단 '진로/취업' 메뉴 클릭
- ③ '진로설정 교과목활동' 메뉴 클릭
- ④ '진로설정 교과목 에세이 작성하기' 바로가기 클릭
- ⑤ 항목별 내용 입력 후 저장

부산외국어대학교 NOMAD인재시스템

My Page 학사정보 교과활동 비교과활동 **진로/취업** 상담 게시판

①

진로설정 교과목 활동

진로설정 교과목 필수 활동

활동구분	활동명	활동관리	완료여부
활동 1	워크넷 직업가치관 검사하기	바로가기 결과등록	×
활동 2	채용정보·창업정보·진학정보 작성하기	바로가기	×
활동 3	진로상담 컨설턴트 상담하기	바로가기	×
활동 4	담당 교수님과 온라인 상담하기	바로가기	×
활동 5	진로설정 교과목 에세이 작성하기	바로가기	×

②

③

④

1~7주차 활동 미수행 시 에세이 작성불가
활동 완료 후 작성 요망

2. 「진로설정」 주차별 수행 방법

8주차 – 진로설정 에세이 작성

내용

한 학기동안의 진로설정 과정 전반에 대한 성찰 에세이 작성

방법

- ① NOMAD인재시스템 ID 로그인
- ② 상단 '진로/취업' 메뉴 클릭
- ③ '진로설정 교과목활동' 메뉴 클릭
- ④ '진로설정 교과목 에세이 작성하기' 바로가기 클릭
- ⑤ 항목별 내용 입력 후 저장

BUFS 부산외국어대학교 NOMAD인재시스템

My Page 학사정보 교과활동 비교과활동 진로/취업 상담 게시판

진로설정 교과목 활동

진로설정 교과목 에세이 작성 ⑤

한 학기 동안 진로설정 교과목을 주도적이고 성실하게 실천하였습니다. 다음은 본 교과목의 마지막 활동인 에세이 작성안내입니다. 에세이 작성은 다음과 같은 평가 준거에 의해 정성적으로 평가하니 성실하게 작성하기 바랍니다.

첫째, 진로설정활동을 성실하게 수행한 결과를 문항별로 충실하게 기술하였는가?

둘째, 에세이 작성 시 글을 논리적으로 기술하였는가?

셋째, 진로설정활동에 대한 자기성찰 내용을 구체적으로 기술하였는가?

1-1. 직업가치관은 어떤 직업을 선택할 때 중요하게 생각하는 가치가 무엇인지를 확인해보는 심리검사입니다. 앞으로 취업, 창업, 진학 등 진로를 설정할 때 자신이 가진 가치기준은 매우 중요합니다. 직업가치관 검사결과표를 참고하여 아래에 제시하는 13가지 가치요인들에 대해 적으세요.

가치 요인	가치 설명	관련 직업(3가지 이상)
1. 성취		
2. 봉사		
3. 개별 활동		
4. 직업 안정		
5. 변화 지향		
6. 몸과 마음의 여유		
7. 영향력 발휘		
8. 지식 추구		

3. 「진로설정」 지도교수 상담입력

7주차 – 지도교수 온라인 상담

내용

6주차까지의 직업가치관 검사 및 직업정보 수집 등 진로 설정 수행활동을 바탕으로 지도교수 온라인 상담 시행

방법

- ① NOMAD인재시스템 ID 로그인
- ② 상단 '취업관리' 메뉴 클릭
- ③ '교과목-수강생현황' 메뉴 클릭
교과목명 '진로설정' 확인 후 조회
- ④ 학생 상담신청 확인
- ⑤ '상세보기' 클릭, 학생 수행활동 확인 후 상담 상담 내용 입력

수강생 현황

진로지도 교과목 수강생 현황

학년도: 2019 학기: 2 진로지도 교과목명: 진로설정 교과목명: 진로설정

성명 또는 학번: 정렬: 학번 조회 문자보내기 액셀 다운로드 출력

<input type="checkbox"/>	학번	성명	학과	학년	성별	학적	교과목번호	교과목	분반	직업가치관 결과 업로드	지도교수 온라인 상담 (학생상담신청)(교수상담)	진로설정 에세이	통과여부	상세보기
<input type="checkbox"/>	2015	정		3	남자	재학		진로설정	01	미완료	미완료 / 미완료	미완료	NP	상세보기
<input type="checkbox"/>	2015	송		2	남자	재학		진로설정	01	미완료	미완료 / 미완료	미완료	NP	상세보기
<input type="checkbox"/>	2016	김		2	남자	재학		진로설정	01	미완료	미완료 / 미완료	미완료	NP	상세보기
<input type="checkbox"/>	2017	윤		3	여자	재학		진로설정	01	미완료	미완료 / 미완료	미완료	NP	상세보기
<input type="checkbox"/>	2017	조		2	여자	재학		진로설정	01	미완료	미완료 / 미완료	미완료	NP	상세보기
<input type="checkbox"/>	2017	천		2	여자	재학		진로설정	01	미완료	미완료 / 미완료	미완료	NP	상세보기
<input type="checkbox"/>	2017	김		2	여자	재학		진로설정	01	미완료	미완료 / 미완료	미완료	NP	상세보기

3. 「진로설정」 지도교수 상담입력

7주차 – 지도교수 온라인 상담

내용

6주차까지의 직업가치관 검사 및 직업정보 수집 등 진로 설정 수행활동을 바탕으로 지도교수 온라인 상담 시행

방법

- ① NOMAD인재시스템 ID 로그인
- ② 상단 '취업관리' 메뉴 클릭
- ③ '교과목-수강생현황' 메뉴 클릭
교과목명 '진로설정' 확인 후 조회
- ④ 학생 상담신청 확인 및 내용 입력
※ '상세보기' 클릭, 학생 수행활동 확인 후 상담 내용 입력

BUFS

부산외국어대학교
NOMAD인재시스템

My Page

학사정보

교과활동

비교과활동

진로/취업

상담

게시판

평균평점

아수학점

비교과 지수

상담건수

NOMAD 장학지수

독서인증 활동

진로/취업

진로

직업정보검색

상담시트

진로탐색 교과목 활동

진로설정 교과목 활동

취업

진로설정 교과목 활동

진로설정 교과목 필수 활동

활동구분	활동명	활동관리	완료여부
활동 1	워크넷 직업가치관 검사하기	<div>바로가기</div> <div>결과등록</div>	×
활동 2	채용정보·창업정보·진학정보 작성하기	바로가기	×
활동 3	진로상담 컨설턴트 상담하기	바로가기	×
활동 4	담당 교수님과 온라인 상담하기	바로가기	×
활동 5	진로설정 교과목 에세이 작성하기	바로가기	×

주차별 '바로가기' 클릭하여
학생수행활동 확인 후 온라인 상담 요망

3. 「진로설정」 지도교수 상담입력

1. 2019학년도 2학기부터 진로탐색/진로설정 지도교수 상담 100% 온라인 시행(오프라인 상담 미 실시)
2. 지도교수 온라인 상담 시 수강생 진로 교과목 수행 활동 사전 확인 후 답변 요망(일반 학생상담과의 구분)
3. 온라인 상담 시 최소 글자 수[00자 이상] 이상 답변 요청: 예) '진로상담 완료' , '취업관심 필요' 등 단답형 불가
4. 수강생 주차별 활동 미수행 시 지도교수 상담 신청 제한: 학기 중 취업지원팀 수행 중간사항 학부(과) 통보 예정
5. 취업커뮤니티 교과 상담 구분: **취업커뮤니티 내 지도교수상담은 오프라인 상담 후 통합정보시스템 입력**
6. 상담입력 기한 엄수: 기말고사 이후 입력 건 미인정

4. 「진로설정」 수강관련 FAQ

FAQ 1

Q. [2~3주차] 직업가치관 검사 결과 다운로드 및 업로드 오류가 발생합니다.

A. 워크넷에서 다운로드 오류가 발생할 경우 워크넷 상단 '고객센터' 배너 클릭 후, 왼쪽 '서식 자료실'에서 'M2 Viewer' 및 'Mark Any' 프로그램을 다운로드 하여 재실행합니다. 기타 오류는 워크넷 시스템 고객센터(1577-7114)로, NOMAD인재시스템 업로드 오류는 취업지원팀 담당자(509-5951)에게 문의 바랍니다.

FAQ 2

Q. [7주차] 지도교수 상담은 7주차에 완료해야 하나요?

A. 지도교수 상담은 7주차에 진행하도록 되어 있으나, 기타 사정으로 상담 완료가 불가할 경우 기말고사 성적 입력 기간 전까지 상담을 완료하고, 진로설정 에세이 작성을 완료하여야 과목 이수가 인정됩니다.

Q. [7주차] 지도교수 상담은 오프라인으로 진행해도 되나요?

A. 온라인 상담이 원칙이며, 오프라인 상담을 희망하고자 하는 경우에도 NOMAD인재시스템에 온라인 상담신청 내용을 입력하고, 지도교수님도 오프라인 상담결과를 입력완료해야 상담을 완료한 것으로 판단합니다.

4. 「진로탐색」 수강관련 FAQ

FAQ 3

Q. [8주차] 성적부여 방법은 어떻게 하나요?

A. NOMAD인재시스템의 활동을 모두 수행하고 상담을 받았다면 Pass로 부여합니다. 성적입력 방법은 다른 교과목과 동일하게 성적입력기간 내 통합정보시스템 내 성적입력 시스템에서 P/NP로 부여합니다.

FAQ 4

Q. NOMAD인재시스템 활동 수행 및 지도교수 상담 중 일부 미수행 시 NP처리 되나요?

A. NOMAD인재시스템 활동 및 지도교수 상담을 모두 완료해야 Pass처리되며, 일부라도 미완료 시 NP 처리됩니다.

FAQ 5

Q. NOMAD인재시스템 활동을 주차별로 수행하지 않을 경우 문제가 되나요?

A. 진로설정 교과목은 자기주도 학습으로 수행과제는 순차적으로 활동하도록 설계되어 있습니다. 특히 지도교수 온라인 상담 및 진로설정 에세이 작성은 이전 주차 활동을 수행하지 않을 경우 신청 및 작성이 불가하니 순차적으로 수행과제를 이행해주시기 바랍니다.

기타 문의

취업지원팀(509-5951~2)